

Rhestr Wirio i Arweinwyr Uwch

Lluniwyd y rhestr wirio hon i'w defnyddio gan aelod o'r Uwch Dîm Arweinwyr. Mae'n rhoi trosolwg i chi o'r cylch Alps blynyddol a sut y gall Alps ac Alps Connect Interactive eich cefnogi drwy'r flwyddyn gron. Mae'r symbolau'n dangos bod fideo cymorth byr ar gael yn y Storfa Wybodaeth*.

* Byddwn yn ychwanegu'r fideos cymorth byrion pan fyddent ar gael drwy gydol y flwyddyn academiaidd

Y DIWRNOD CANLYNIADAU AC ADOLYGU'R CANLYNIADAU

Ar fore'r Diwrnod Canlyniadau cwblhewch broses gyflwyno Connect Data, ac yna byddwch yn gallu agor eich adroddiad PDF Alps ar unwaith a Connect Interactive hefyd (os ydych wedi tanysgrifio)

AWST / MEDI



Defnyddiwch y dudalen canlyniadau crai i wneud yn siŵr bod y cyflwyniad yn gywir	A yw eich pynciau i gyd yn gywir? A yw'r setiau addysgu wedi'u nodi? A yw nifer yr ymgeiswyr yn gywir?
Dadansoddiad trosolwg strategol – y cip cyntaf ar ddangosyddion strategol Alps	Sut mae eich dangosyddion strategol yn cymharu gyda'r llynedd / y patrwm dros 4 blynedd?
Dadansoddiad o'r bylchau yn ôl y dangosyddion strategol	Edrychwch yn arbennig ar y dudalen 'bandio yn ôl gallu'- gallwch ddefnyddio hidlydd. A oes unrhyw grwpiau wedi tanberfformio?
Adolygwch dudalen ychwanegu gwerth eich Pwnc	<p>Sut mae pob pwnc wedi perfformio?</p> <p>A oes unrhyw bynciau sy'n las?</p> <p>A oes unrhyw rai sydd wedi perfformio yn y coch am y tro cyntaf?</p> <p>Unrhyw bynciau sy'n cyflawni'n uchel yn gyson?</p> <p>Cofiwch, gallwch ychwanegu hidlydd i hwn hefyd.</p>
Adolygwch eich dadansoddiad o'r Set Addysgu	<p>A oes unrhyw anghysonderau neu elfennau annisgwyl ym mherfformiad eich set addysgu?</p> <p>A oes unrhyw anghysondeb rhwng dosbarthiadau sy'n cael eu haddysgu yn yr un bloc o'r cwricwlwm? E.e. Iaith Saesneg a Llên Saesneg?</p> <p>A oes unrhyw batrymau ar draws y pynciau sy'n cael eu setio yn ôl gallu?</p>
Adolygu blaenoriaethau strategol / SEF	Ydych chi angen addasu eich blaenoriaethau strategol? Pa adrannau sydd angen adnoddau/cefnogaeth ychwanegol?
Adolygiad o'r cwricwlwm a chynnydd	A yw pob myfyriwr sy'n mynd i mewn i Flwyddyn 12/Blwyddyn 13 ar y cwricwlwm priodol yn ôl eu canlyniadau TGAU/AS (lle bo'n briodol)
Adolygu cywirdeb y monitro	A yw'r canlyniadau gwirioneddol yn cyfateb gyda'r canlyniadau a ragfynegwyd?
Cyfarfodydd adolygu pwnc	A yw'r staff i gyd yn mynd i'r tudalennau Connect Interactive/PDF i adolygu cynnydd?
Gwylwch ein gweminar ar ddefnyddio Connect Interactive gyda staff pwnc	Ydy'r staff yn gwybod bod disgwyl iddynt ddadansoddi yn Connect Interactive/ ar dudalen adroddiad y pwnc?
Paratoi adroddiad i'r Llywodraethwyr	Mae'r maes strategol yn cynnwys adroddiad y Llywodraethwyr
Adolygu'r Trosolwg o Berfformiad y Myfyrwyr yn excel	A oes unrhyw anghysondeb rhwng y grwpiau perfformio?

GOSOD TARGEDAU

Mae meddalwedd gosod targedau Alps ar gael ar gyfer CA4 a CA5 yn Connect Data i gynhyrchu Graddau Isaf Disgwyliadwy (MEGs) yn erbyn y Meincnodau Cenedlaethol

Gwylwch ein gweminar Gosod Targedau 

MEDI

Teipiwch y cyrhaeddiad blaenorol i mewn i gynhyrchu'r Graddau Isaf Disgwyliadwy (MEGs)	Pwrpas y Graddau Isaf Disgwyliadwy yw ysbrydoli'r myfyriwr ac maent wedi eu gosod ar y 75ain canradd.
Rhannu'r Graddau Isaf Disgwyliadwy gyda'r staff i gyd a chynhyrchu targedau yn ôl y pwnc ar sail yGraddau hyn 	Ydy'r staff i gyd yn deall y fethodoleg sy'n sail i gynhyrchu Graddau Isaf Disgwyliadwy? Ydyn nhw'n deall pwysigrwydd eu thermomedr pwnc unigryw?
Cyflwyno'r targedau ysgol / coleg yma i Connect 	Bydd Connect Interactive yn eich galluogi i dracio cynnydd yn erbyn Graddau Isaf Disgwyliadwy neu yn erbyn targedau ysgol/coleg.
Rhannu'r Graddau Isaf Disgwyliadwy/targedau gyda myfyrwyr	Ydy'r myfyrwyr yn deall pwysigrwydd eu targedau uchelgeisiol?
Adolygu targedau'n rheolaidd	A yw'r targedau sydd wedi'u gosod gan staff y pwnc yn uchelgeisiol? Defnyddiwch Connect Interactive a 'Beth Os' i wirio. Dylid adolygu'r targedau ar draws y cylch, mewn llinell, ar y pwyntiau monitro data.

PWYNTIAU MONITRO

Mae hon yn rhestr wirio generig ar gyfer pob pwynt monitro. Mae ysgolion a cholegau'n defnyddio'r broses gollwng data i wahanol bwrpasau ac mae'r rhestr wirio'n rhoi trosolwg i chi o'r ffordd y gall Connect Interactive helpu i ddadansoddi cynnydd ar bob pwynt a helpu wrth lunio strategaethau ymyrraeth. Pob tro y byddwch yn cyflwyno pwynt data yn Connect Interactive, yr enw ar hyn fydd graddbwynt. Bydd y data'n ymddangos yn Connect Interactive a gallwch gyflwyno cymaint o raddbwyntiau ag y byddwch eu hangen.

Gwylwch ein gweminarau ar Fonitro yn Connect ar gyfer CA4 a CA5, Pwynt Sero'r Monitro, Sicrhau Ansawdd Cywirdeb Rhagfynegiadau, Y 10 Wythnos Olaf, Cyflwyno Data Monitro 

PWYNTIAU MONITRO

Gosod y calendr graddbwyntiau ar gyfer y Flwyddyn Academaidd	Ydy'r staff i gyd yn gwybod sut a phryd y mae disgwyl iddynt gynhyrchu graddau ar gyfer Connect Interactive?
Penderfynu ar y graddau sydd i gael eu cyflwyno i Connect Interactive	Gall y rhain fod yn raddau wedi'u rhagfynegi gan yr athro, graddau gwaith cyfredol neu raddau arholiadau mewnol crai.
Rhannu pwrpas pob graddbwynt gyda'r staff i sicrhau cysondeb	Ydy'r staff i gyd yn deall y radd sydd i gael ei chyflwyno a sut y penderfynir ar hon yn eu maes astudio nhw?
Penderfynu ar raddbwynt gwaelodol ar gyfer pob carfan/Pwynt Sero'r Monitro	Allwch chi ddefnyddio arholiadau mewnol Blwyddyn 10/12 fel 'pwynt gwaelodol' ar gyfer tracio cynnydd Blwyddyn 11/13? A gwblhaodd eich myfyrwyr Blwyddyn 12 unrhyw arholiadau AS a allai weithredu fel pwynt gwaelodol?
Adolygu graddau gwerth ychwanegol yn y pwnc, ynghyd â phatrymau mewn rhagfynegiadau	A yw'r rhagfynegiadau'n cyd-fynd â'r rhagfynegiadau blaenorol? A gafwyd unrhyw newid sylweddol mewn graddau ar draws y graddbwyntiau? A oes unrhyw anghysondeb rhwng y graddau a ragfynegwyd a'r graddau profion crai/graddau gwaith cyfredol?
Adolygu effaith graddau manylach	Ydych chi'n defnyddio graddau manylach? A yw eich arweinwyr pwnc wedi dadansoddi effaith diogelwch y graddau manylach ar werth ychwanegol y pwnc yn gyffredinol?
Adolygu cywirdeb y monitro 	Cymharu sgorau Gwerth Ychwanegol y pwnc ar draws graddbwyntiau niferus, yn cynnwys canlyniadau arholiadau blaenorol.
Gwneud dadansoddiad o'r bylchau 	Ym maes strategol Connect Interactive gallwch ychwanegu hidlyddion i'r tudalennau 'bandio yn ôl gallu' a'r trosolwg o werth ychwanegol pynciau. A oes unrhyw fylchau sylweddol rhwng eich gwahanol grwpiau o fyfyrwyr?
Cyflawni blaenoriaethau adolygu Arweinwyr Pwnc 	Adolygu effaith cynlluniau gweithredu'r pwnc a phenderfynu beth fydd y camau nesaf. A gafwyd unrhyw ymyrraeth ers y graddbwynt blaenorol a beth fu'r effaith?
Adolygu targedau	A yw'r targedau pwnc yn dal i fod yn uchelgeisiol?

TYMOR YR HAF A'R BROSES GYNLLUNIO AR GYFER SICRHAU ANSAWDD

Mae Tymor yr Haf yn amser cynllunio allweddol ac mae'r rhestr wirio yma'n cynnwys agweddau y dylech eu hystyried er mwyn ymwreiddio Alps yn effeithiol ar draws eich ysgol neu goleg.

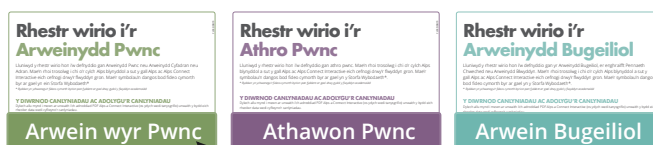
Gwylwch ein gweminarau ar Ymwreiddio Alps, Paratoi ar gyfer y Diwrnod Canlyniadau, Cyflwyniad Sylfaenol i Alps (hyfforddiant i'r staff)



CYNLLUNIO SICRHAD ANSAWDD

Adolygu'r broses fonitro		A oedd ansawdd y rhagfynegi'n gyson ar draws yr holl feysydd pwnc?
Adolygu unrhyw feysydd sy'n codi ar draws y flwyddyn a gosod blaenoriaethau		A oedd unrhyw fylchau yng nghynnydd y grwpiau o fyfyrwyr sydd angen sylw yn hollataidd? A yw eich gwaith monitro o fewn y flwyddyn ar gyfer Blwyddyn 10/Blwyddyn 12 wedi tynnu sylw at fannau sydd angen ymyrraeth ar draws Tymor yr Haf?
Adolygu'r calendr sicrhau ansawdd		A oedd yr holl raddbwyntiau wedi eu rhoi ar y calendr ar yr amser priodol? Gawsoch chi gyfarfodydd adolygu amserol gydag Arweinwyr Pwnc?
Hyfforddiant staff ar gyfer mis Medi a thu hwnt		Ydy eich staff i gyd yn gallu mynd i mewn i Connect Interactive? Ydy eich staff i gyd yn deall sut i ddefnyddio Connect Interactive/ dadansoddi data? Ydych chi angen rhoi hyfforddiant ymgartrefu i'r staff newydd am ddiwylliant Alps?
Gosod targedau		Ydych chi angen cynllunio rhagor o sesiynau hyfforddi ar draws y flwyddyn? A yw'r staff i gyd yn deall eu rôl yn y broses o osod targedau? A oes cyfle i benderfynu sut y bydd targedau'n cael eu gosod ar ddechrau'r Flwyddyn Academaidd nesaf gyda'r staff? A oes cyfle i gyflwyno sut y bydd targedau'n cael eu cynhyrchu i fyfyrwyr/rhieni?
Cynllunio gweithredol ar gyfer Diwrnod y Canlyniadau		A yw eich rheolwr data'n barod ar gyfer llwytho'r data i fyny i Connect Data? Ydy'r staff i gyd yn gallu mynd i mewn i Connect Interactive? Ydyn nhw'n deall sut i ddadansoddi'r data?

Beth am ddarllen rhain hefyd:



Ffôn: 01484 887600

E-bost: info@alps.education

Gwefan: www.alps.education

Arweinwyr Uwch - 3 of 3



Alps Helping students aim higher